

# INFORME CUANTITATIVO Y CUALITATIVO DE MEDIOS IMPRESOS DEL ESTADO DE GUERRERO DEL 1 AL 15 DE SEPTIEMBRE DEL 2023.



**PROCESO  
ELECTORAL  
2023-2024**



# INTRODUCCIÓN

La Universidad Autónoma de Guerrero mediante convenio de colaboración con el Instituto Electoral y de Participación Ciudadana (IEPC) en la entidad, presenta los resultados cuantitativos del monitoreo de prensa a nivel estatal del 1 al 15 de septiembre del 2023.

El objetivo es examinar y medir la calidad de la cobertura informativa de los partidos y actores políticos en el Estado de Guerrero. Mediante una metodología de corte cuantitativo, utilizando la técnica de análisis de contenido, con base en la metodología y variables aprobadas por el Instituto Nacional Electoral (INE) y los lineamientos para medios impresos aprobados por el Instituto Electoral y de Participación Ciudadana del estado de Guerrero.

La muestra se eligió de acuerdo con el tiraje de los periódicos de mayor circulación en el estado de Guerrero, los cuales incluyen periódicos de circulación estatal y local, consideradas en el catálogo de medios impresos que aprobó el IEPC.

Este reporte se basa en el monitoreo diario de 16 periódicos de circulación estatal y circulación local, con un total de 121 ejemplares codificados.

Como resultado del primer informe quincenal (del 1 al 15 de septiembre) de monitoreo de prensa correspondiente al Proceso Electoral Ordinario de Diputaciones Locales y Ayuntamientos 2023-2024, se presentan las siguientes gráficas que muestran la distribución en espacio, menciones por partido, actores políticos, género y valoración, bajo el formato de entrevista, nota informativa, reportaje, opinión, entre otros.

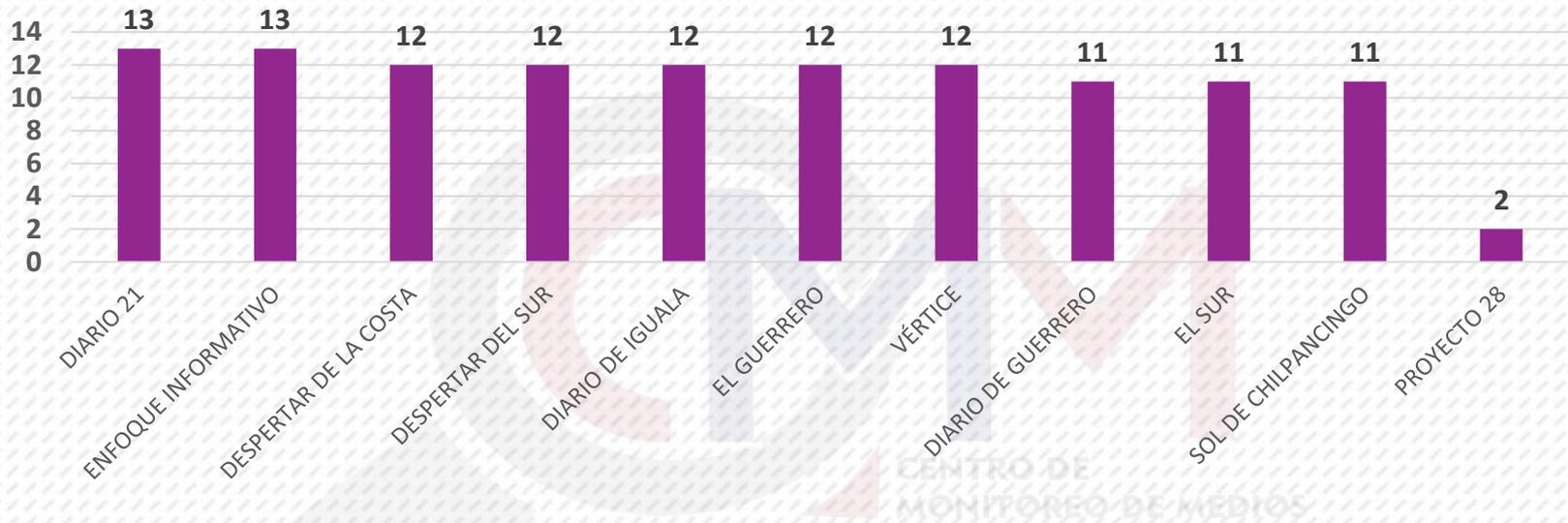
A)

## Muestra

Número	PERIÓDICO
1	EL Sur
2	Enfoque Informativo
3	Diario de Guerrero
4	Diario 21
5	Sol de Chilpancingo
6	Vértice
7	Diario de Iguala
8	El Guerrero
9	Objetivo
10	Proyecto 28
11	Despertar de la Costa
12	Enfoque Informativo
13	El Faro de la Costa Chica
14	Despertar del Sur
15	ABC de la Montaña
16	Interacciones

B)

## NÚMERO DE EJEMPLARES

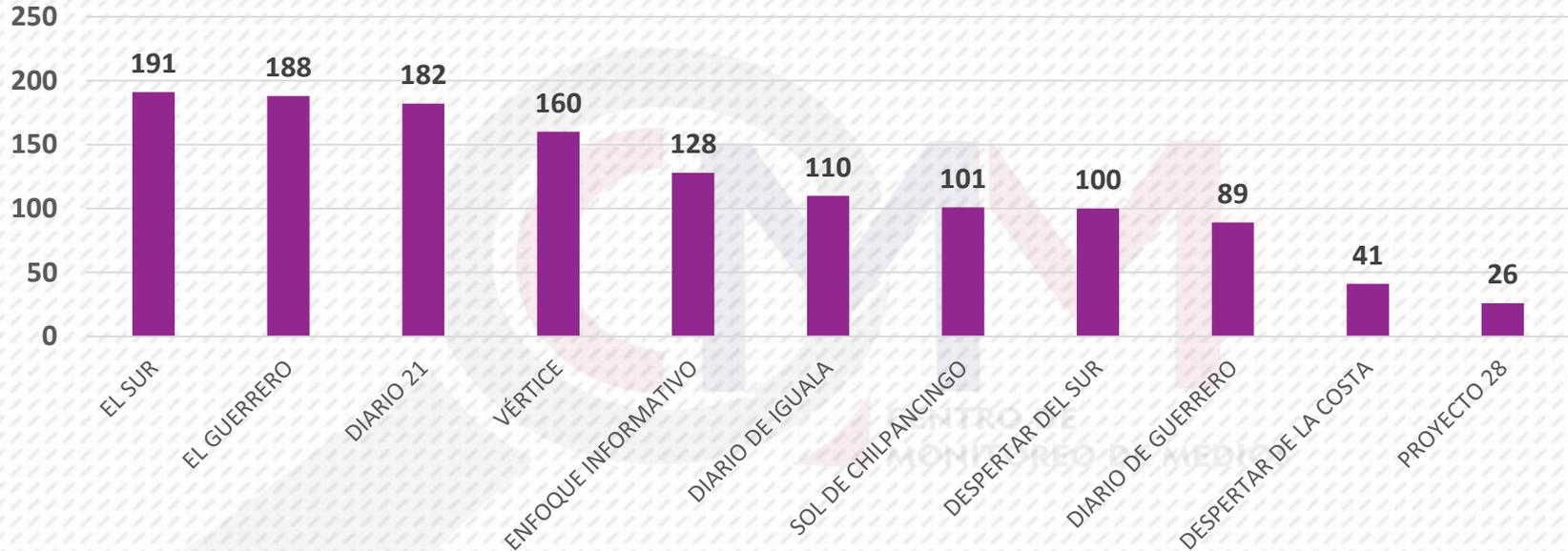


El total de periódicos codificados en el primer informe quincenal (del 1 al 15 de septiembre) del Proceso Electoral Ordinario de Diputaciones Locales y Ayuntamientos 2023-2024, fueron 121, siendo los de mayor tiraje Diario 21 y Enfoque Informativo con 13 respectivamente.

PERIÓDICOS	NÚMERO DE EJEMPLARES
DIARIO 21	13
ENFOQUE INFORMATIVO	13
DESPERTAR DE LA COSTA	12
DESPERTAR DEL SUR	12
DIARIO DE IGUALA	12
EL GUERRERO	12
VÉRTICE	12
DIARIO DE GUERRERO	11
EL SUR	11
SOL DE CHILPANCINGO	11
PROYECTO 28	2
<b>TOTAL</b>	<b>121</b>

c)

## NÚMERO DE NOTAS

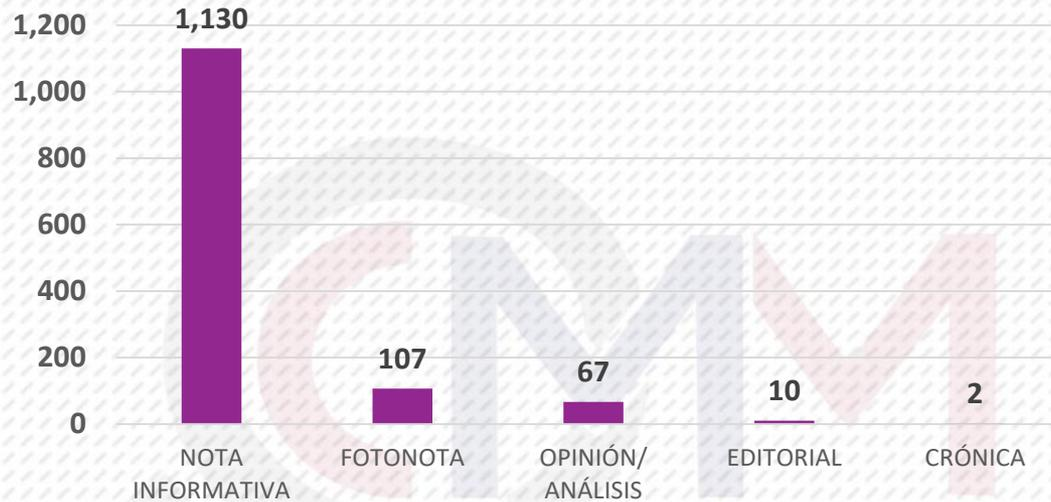


El total de notas analizadas durante el periodo que se informa fueron 1,316, encontrando el mayor número de elementos codificados en los periódicos: El Sur con 191, El Guerrero con 188 y Diario 21 con 182 notas con información sobre algún partido y/o actor político.

PERIÓDICOS	NÚMERO DE NOTAS
EL SUR	191
EL GUERRERO	188
DIARIO 21	182
VÉRTICE	160
ENFOQUE INFORMATIVO	128
DIARIO DE IGUALA	110
SOL DE CHILPANCINGO	101
DESPERTAR DEL SUR	100
DIARIO DE GUERRERO	89
DESPERTAR DE LA COSTA	41
PROYECTO 28	26
<b>TOTAL</b>	<b>1,316</b>

D)

## GÉNEROS INFORMATIVOS

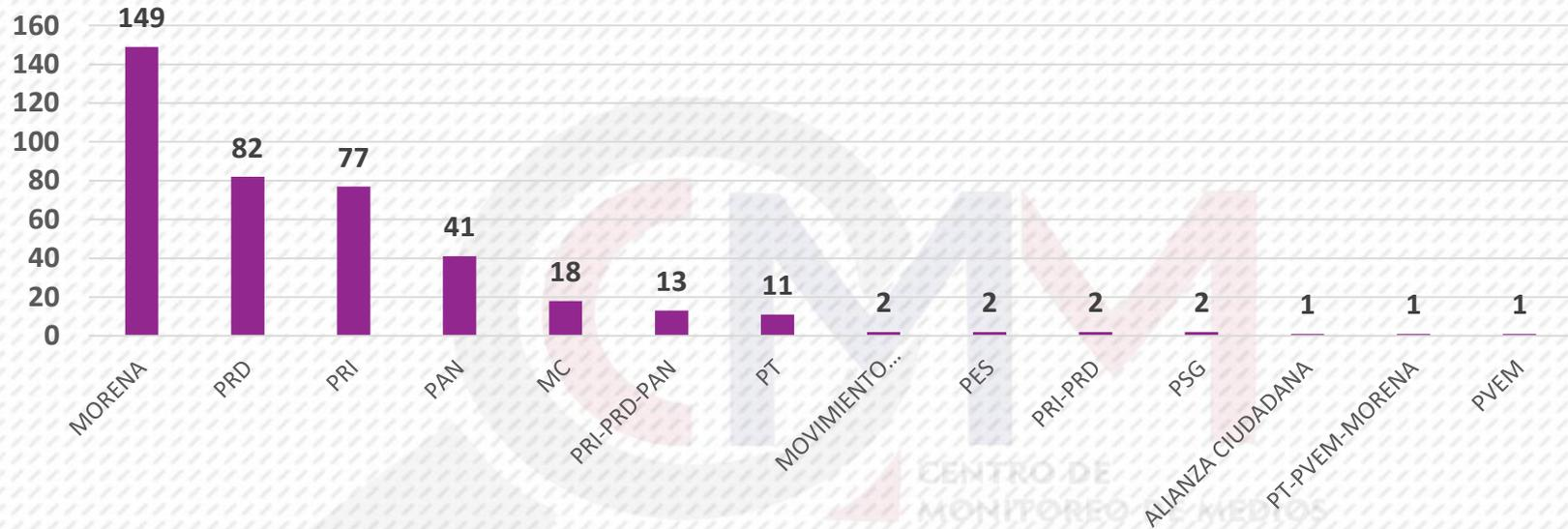


TIPO DE INFORMACIÓN	NÚMERO DE APARICIÓN
NOTA INFORMATIVA	1,130
FOTONOTA	107
OPINIÓN/ ANÁLISIS	67
EDITORIAL	10
CRÓNICA	2
<b>TOTAL</b>	<b>1,316</b>

Del total de notas analizadas (1,316), el género periodístico de mayor presencia en la prensa escrita fue la Nota Informativa con 1,130 elementos; 107 corresponden a Foto-nota, Opinión y Análisis tiene 67 apariciones, Editorial 10 y Crónica 2.

E)

## MENCIONES POR PARTIDO POLÍTICO

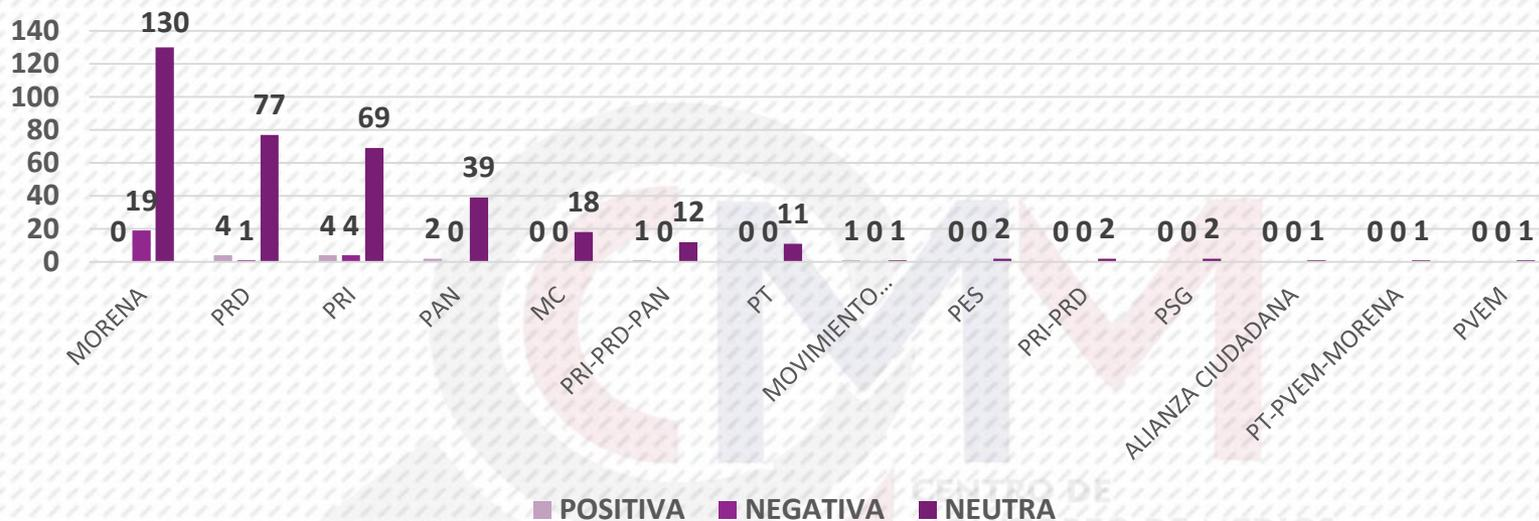


El número de menciones registradas sobre partidos políticos en la prensa escrita del 1 al 15 de septiembre del 2023 corresponden a un total de 402, de las cuales, Partido Morena registró 149, seguido del Partido de la Revolución Democrática (PRD) con 82, y el Partido Revolucionario Institucional (PRI) con 77 menciones.

<b>PARTIDO POLÍTICO</b>	<b>MENCIONES</b>
MORENA	149
PRD	82
PRI	77
PAN	41
MC	18
PRI-PRD-PAN	13
PT	11
MOVIMIENTO LABORATORISTA	2
PES	2
PRI-PRD	2
PSG	2
ALIANZA CIUDADANA	1
PT-PVEM-MORENA	1
PVEM	1
<b>TOTAL</b>	<b>402</b>

F)

## VALORACIÓN POR PARTIDO POLÍTICO

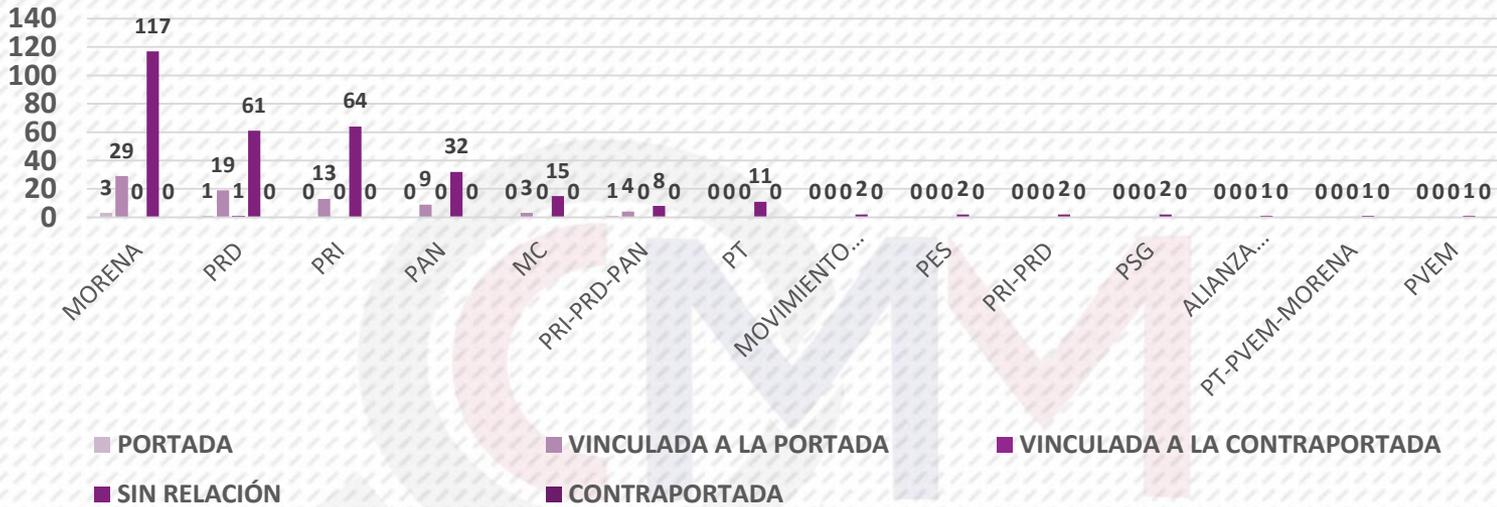


En la valoración por partido político: Positivo, Negativo y Neutro. El Partido Morena obtuvo 19 Negativas y 130 valoraciones Neutras. El Partido de la Revolución Democrática (PRD) obtuvo 4 Positivas, 1 Negativa y 77 Neutras, y el Partido Revolucionario Institucional (PRI) registró 4 Positivas, 4 Negativas y 69 Neutras.

PARTIDO POLÍTICO	POSITIVA	NEGATIVA	NEUTRA
MORENA	0	19	130
PRD	4	1	77
PRI	4	4	69
PAN	2	0	39
MC	0	0	18
PRI-PRD-PAN	1	0	12
PT	0	0	11
MOVIMIENTO LABORATORISTA	1	0	1
PES	0	0	2
PRI-PRD	0	0	2
PSG	0	0	2
ALIANZA CIUDADANA	0	0	1
PT-PVEM-MORENA	0	0	1
PVEM	0	0	1
<b>TOTAL</b>	<b>12</b>	<b>24</b>	<b>366</b>

G)

## UBICACIÓN DE LAS MENCIONES DE LOS PARTIDOS POLÍTICOS

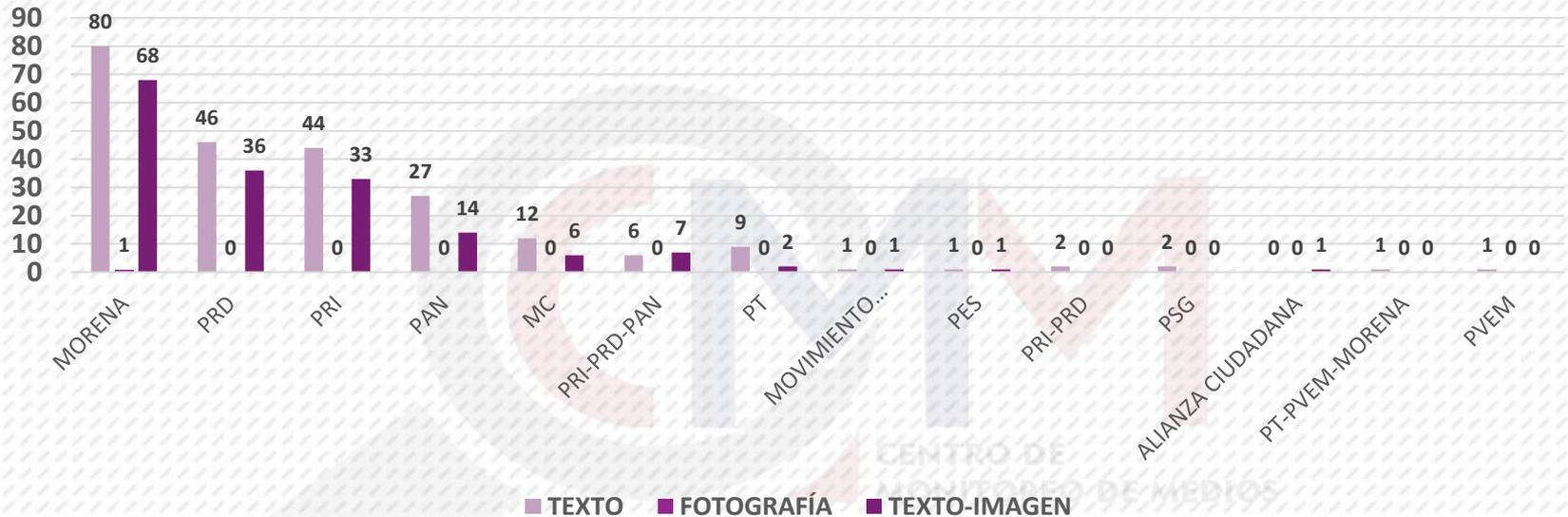


En el registro de monitoreo en medios impresos, la ubicación de las menciones de los partidos políticos determinadas en: Portada, Vinculada a la portada, Vinculada a la contraportada, Sin relación y Contraportada, se observa lo siguiente: el Partido Morena registró 3 en Portada, 29 Vinculadas a portada y 117 Sin relación. El Partido de la Revolución Democrática obtuvo 1 mención en Portada, 19 Vinculadas a portada, 1 Vinculada en Contraportada y 61 Sin relación. Y el Partido Revolucionario Institucional (PRI) registró 13 Vinculadas a la portada y 64 Sin relación.

PARTIDO POLÍTICO	PORTADA	VINCULADA A LA PORTADA	VINCULADA A LA CONTRAPORTADA	SIN RELACIÓN	CONTRAPORTADA
MORENA	3	29	0	117	0
PRD	1	19	1	61	0
PRI	0	13	0	64	0
PAN	0	9	0	32	0
MC	0	3	0	15	0
PRI-PRD-PAN	1	4	0	8	0
PT	0	0	0	11	0
MOVIMIENTO LABORATORISTA	0	0	0	2	0
PES	0	0	0	2	0
PRI-PRD	0	0	0	2	0
PSG	0	0	0	2	0
ALIANZA CIUDADANA	0	0	0	1	0
PT-PVEM-MORENA	0	0	0	1	0
PVEM	0	0	0	1	0
<b>TOTAL</b>	<b>5</b>	<b>77</b>	<b>1</b>	<b>319</b>	

H)

## PRESENTACIÓN DE LAS MENCIONES DE LOS PARTIDOS POLÍTICOS

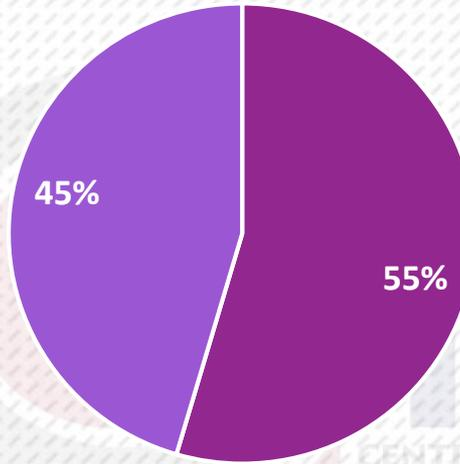


La forma en que se detectó la presentación en cada una de las menciones de los partidos políticos fue la siguiente: El Partido Morena registró 149 menciones: 80 con Texto, 1 con Fotografía, y 68 con Texto-imagen. El Partido de la Revolución Democrática (PRD) con 82: 46 con Texto y 36 con Texto-imagen, y el Partido Revolucionario Institucional (PRI) registró 77, de las cuales son 44 con Texto y 33 con Texto-imagen.

PARTIDO POLÍTICO	TEXTO	FOTOGRAFÍA	TEXTO-IMAGEN
MORENA	80	1	68
PRD	46	0	36
PRI	44	0	33
PAN	27	0	14
MC	12	0	6
PRI-PRD-PAN	6	0	7
PT	9	0	2
MOVIMIENTO LABORATORISTA	1	0	1
PES	1	0	1
PRI-PRD	2	0	0
PSG	2	0	0
ALIANZA CIUDADANA	0	0	1
PT-PVEM-MORENA	1	0	0
PVEM	1	0	0
<b>TOTAL</b>	<b>232</b>	<b>1</b>	<b>169</b>

I)

## ACTORES POLÍTICOS POR SEXO



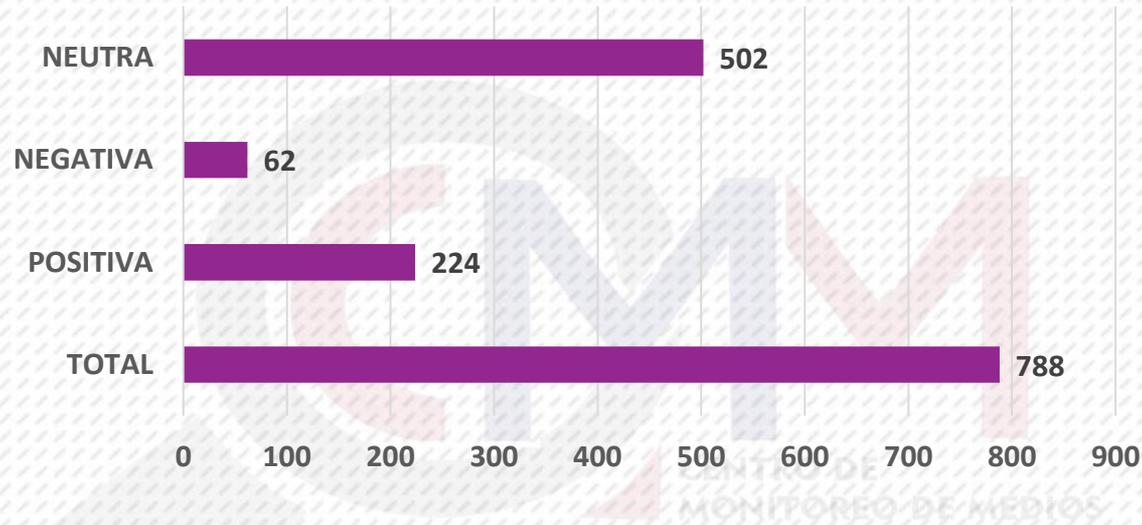
■ MUJER ■ HOMBRE

ACTORA/ ACTOR POLÍTICO POR SEXO	FRECUENCIA
MUJER	6
HOMBRE	5
<b>TOTAL</b>	<b>11</b>

Durante el periodo del 1 al 15 de septiembre del 2023, los actores políticos más mencionados a nivel estatal en medios impresos, fueron en total 11, de los cuales 6 son mujeres y 5 son hombres, representando el 55% y 45% respectivamente.

J)

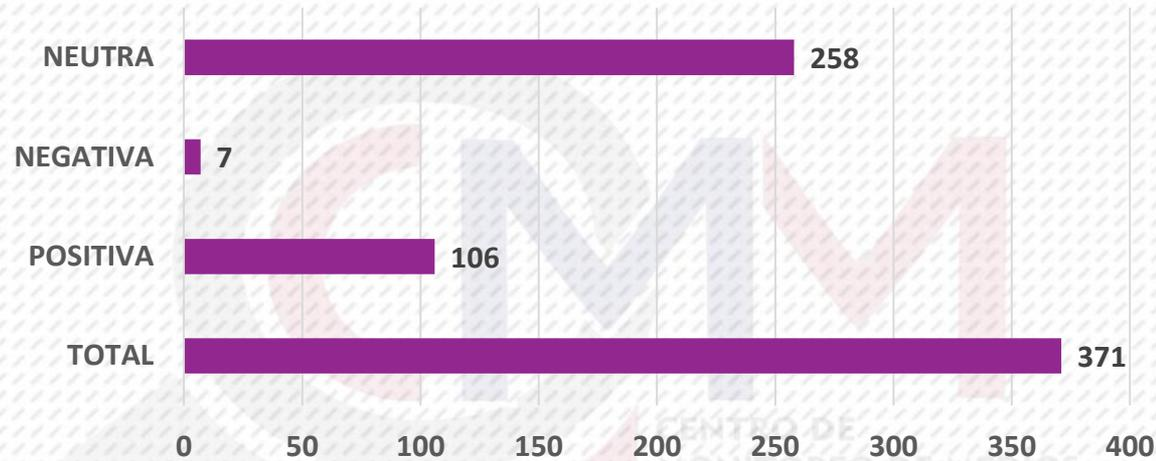
## VALORACIÓN DE INFORMACIÓN POR GÉNERO: FEMENINO



GÉNERO	TOTAL	POSITIVA	NEGATIVA	NEUTRA
FEMENINO	788	224	62	502

En la valoración de la información por género, el total de menciones 788, de lo cual, 224 son Positivas, 62 Negativas y 502 Neutras.

## VALORACIÓN DE INFORMACIÓN POR GÉNERO: MASCULINO

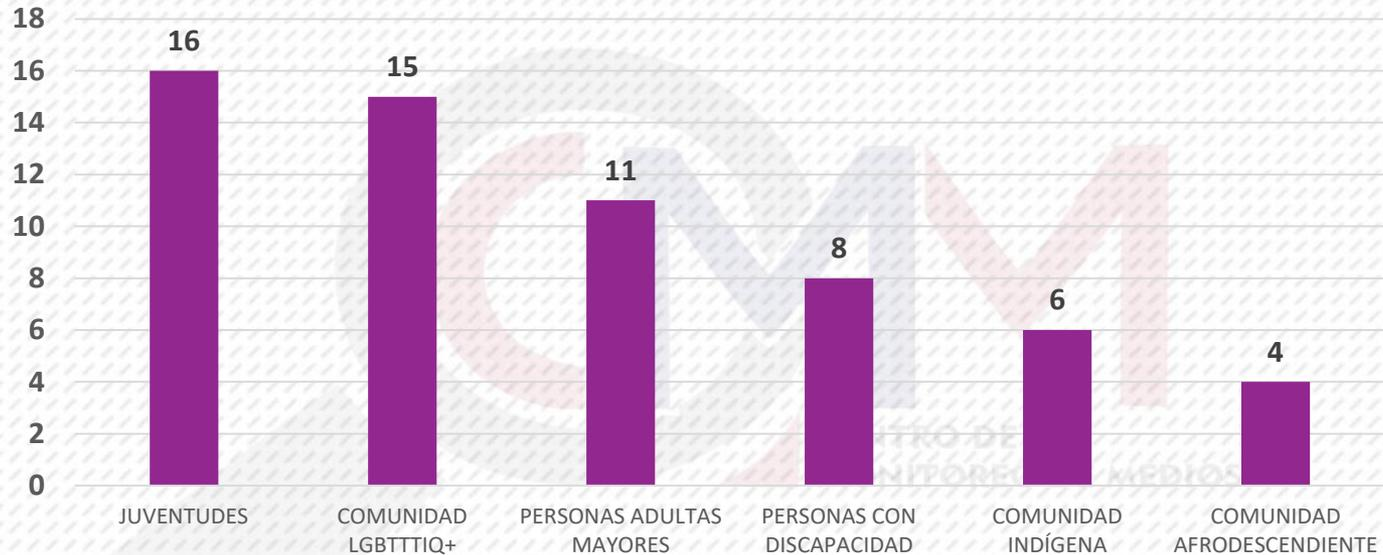


GÉNERO	TOTAL	POSITIVA	NEGATIVA	NEUTRA
MASCULINO	371	106	7	258

En el caso de los hombres como actores políticos, de las 371 menciones, 106 fueron Positivas, 7 Negativas y 258 Neutras.

K)

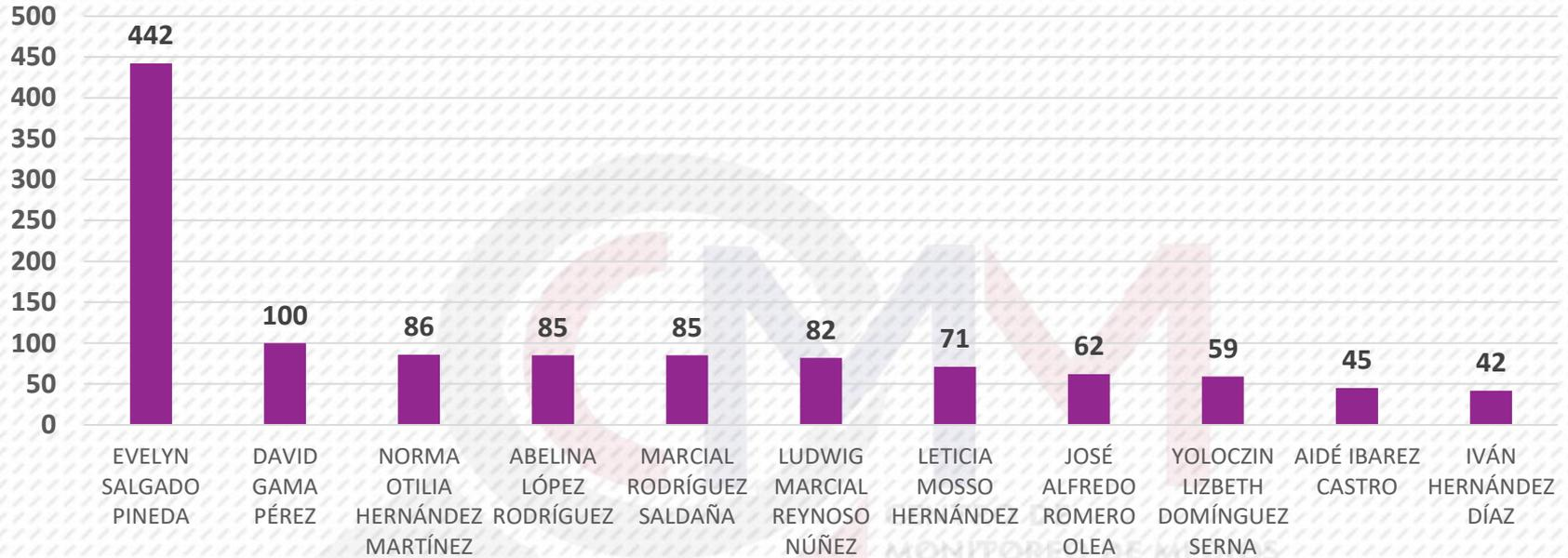
## MENCIÓN DE GRUPOS EN SITUACIÓN DE VULNERABILIDAD



Sobre la temática de Grupos en situación de vulnerabilidad durante este informe, se detectaron 60 menciones, las cuales se registraron de la siguiente manera: 16 sobre Juventudes, 15 de la Comunidad LGTBTTIQ, 11 de Personas adultas mayores, 8 de Personas con discapacidad, 6 de la Comunidad indígena, y 4 sobre la Comunidad afrodescendiente.

L)

## MENCIÓN POR ACTORES POLÍTICOS



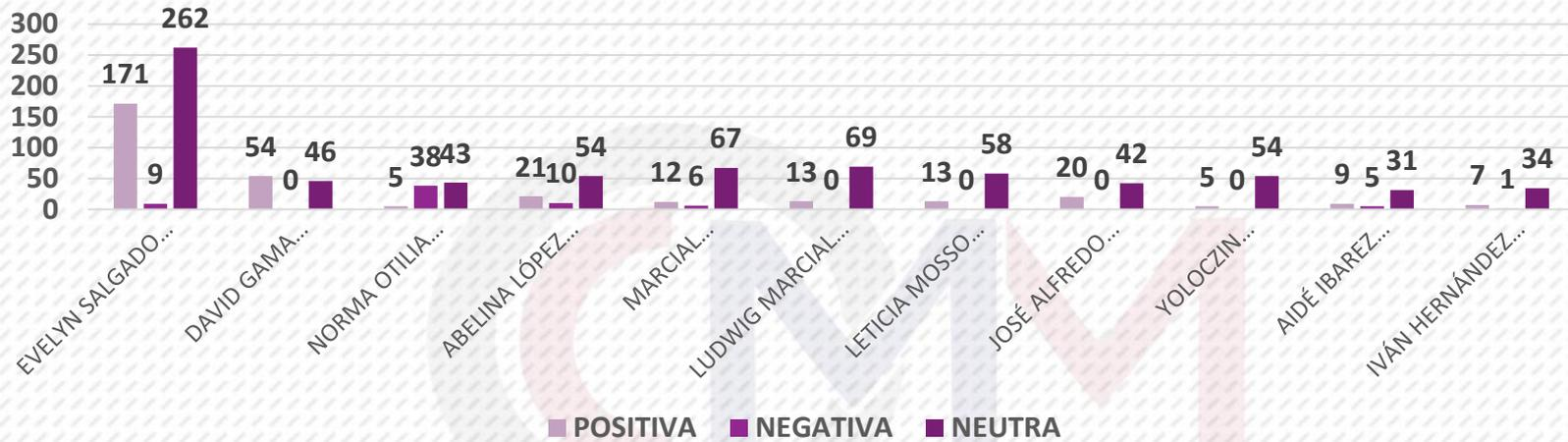
En las 1,316 notas analizadas, se detectaron 1,159 menciones de actores políticos. Como referente mínimo para considerarse en este reporte de monitoreo de medios impresos a nivel estatal, se tomaron en cuenta solo a quienes cumplieran con un mínimo de 40 apariciones del 1 al 15 de septiembre del 2023. Por lo tanto, el registro muestra en primer lugar de menciones a Evelyn Salgado Pineda con 442 apariciones, en segundo lugar a David Gama Pérez con 100, y en tercer lugar a Norma Otilia Hernández Martínez con 86 registros.

En último lugar se encuentra Iván Hernández Díaz con 42 alusiones.

<b>ACTORES POLÍTICOS</b>	<b>MENCIONES</b>
EVELYN SALGADO PINEDA	<b>442</b>
DAVID GAMA PÉREZ	<b>100</b>
NORMA OTILIA HERNÁNDEZ MARTÍNEZ	<b>86</b>
ABELINA LÓPEZ RODRÍGUEZ	<b>85</b>
MARCIAL RODRÍGUEZ SALDAÑA	<b>85</b>
LUDWIG MARCIAL REYNOSO NÚÑEZ	<b>82</b>
LETICIA MOSSO HERNÁNDEZ	<b>71</b>
JOSÉ ALFREDO ROMERO OLEA	<b>62</b>
YOLOCZIN LIZBETH DOMÍNGUEZ SERNA	<b>59</b>
AIDÉ IBAREZ CASTRO	<b>45</b>
IVÁN HERNÁNDEZ DÍAZ	<b>42</b>
<b>TOTAL</b>	<b>1,159</b>

M)

## VALORACIÓN POR ACTORES POLÍTICOS

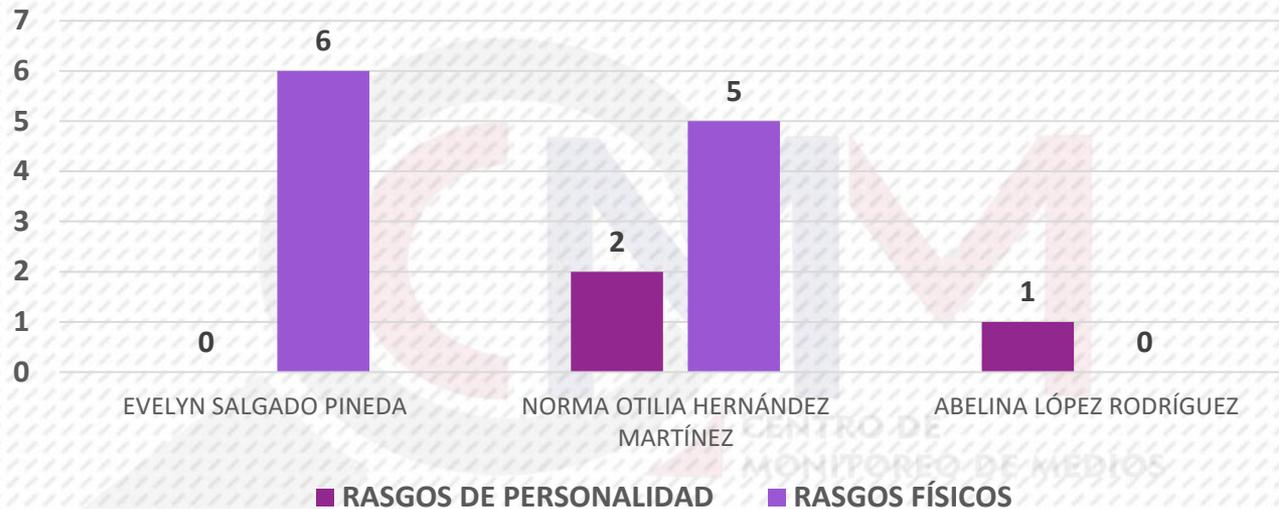


Considerando las variables Positiva, Negativa y Neutra en el registro obtenido del monitoreo de medios impresos a nivel estatal sobre los actores políticos con más menciones del 1 al 15 de septiembre del 2023, se observó que quienes figuran en los primeros lugares presentan las siguientes características: Evelyn Salgado Pineda de las 442: 171 son Positivas, 9 Negativas y 262 son Neutras. David Gama Pérez con 100, de las cuales 54 son Positivas y 46 neutras. Norma Otilia Hernández Martínez, de las 86: 5 son Positivas, 38 Negativas y 43 Neutras; e Iván Hernández Díaz, de las 43 menciones: 7 son Positivas, 1 Negativa y 34 Neutras.

ACTORES POLÍTICOS	POSITIVA	NEGATIVA	NEUTRA
EVELYN SALGADO PINEDA	171	9	262
DAVID GAMA PÉREZ	54	0	46
NORMA OTILIA HERNÁNDEZ MARTÍNEZ	5	38	43
ABELINA LÓPEZ RODRÍGUEZ	21	10	54
MARCIAL RODRÍGUEZ SALDAÑA	12	6	67
LUDWIG MARCIAL REYNOSO NÚÑEZ	13	0	69
LETICIA MOSSO HERNÁNDEZ	13	0	58
JOSÉ ALFREDO ROMERO OLEA	20	0	42
YOLOCZIN LIZBETH DOMÍNGUEZ SERNA	5	0	54
AIDÉ IBAREZ CASTRO	9	5	31
IVÁN HERNÁNDEZ DÍAZ	7	1	34
<b>TOTAL</b>	<b>330</b>	<b>69</b>	<b>760</b>

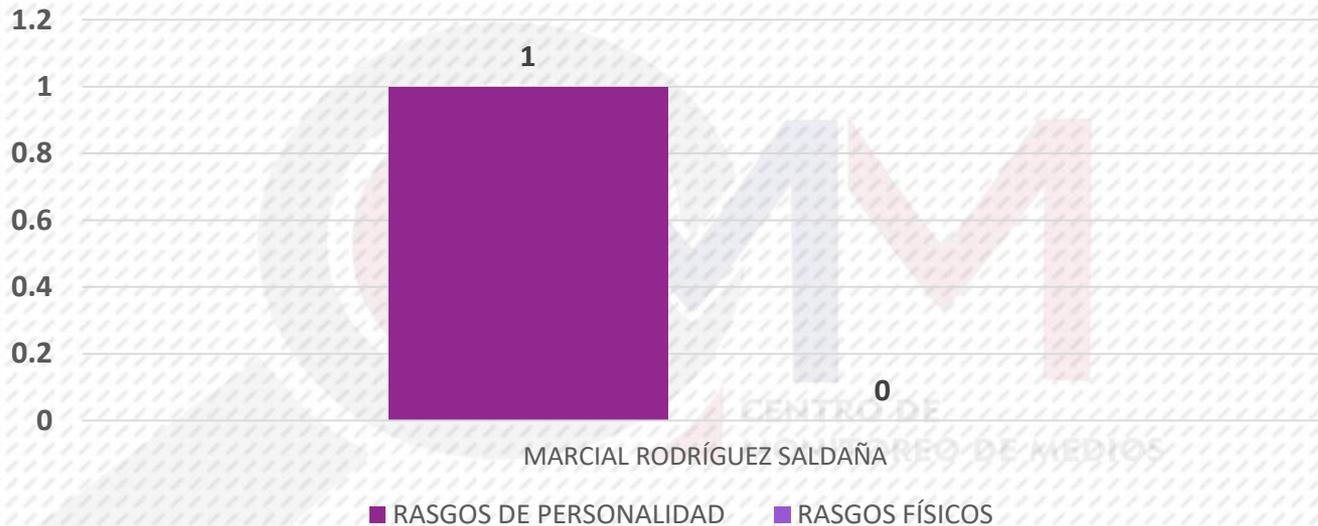
N)

## MENCIÓN DE RASGOS DE LAS MUJERES EN LA INFORMACIÓN



En las menciones de rasgos de las mujeres en la información, en la variable donde se encontraron más registros es en “Rasgos Físicos”, donde la gobernadora Evelyn Salgado Pineda obtuvo 6 alusiones y Norma Otilia Hernández Martínez 5 registros.

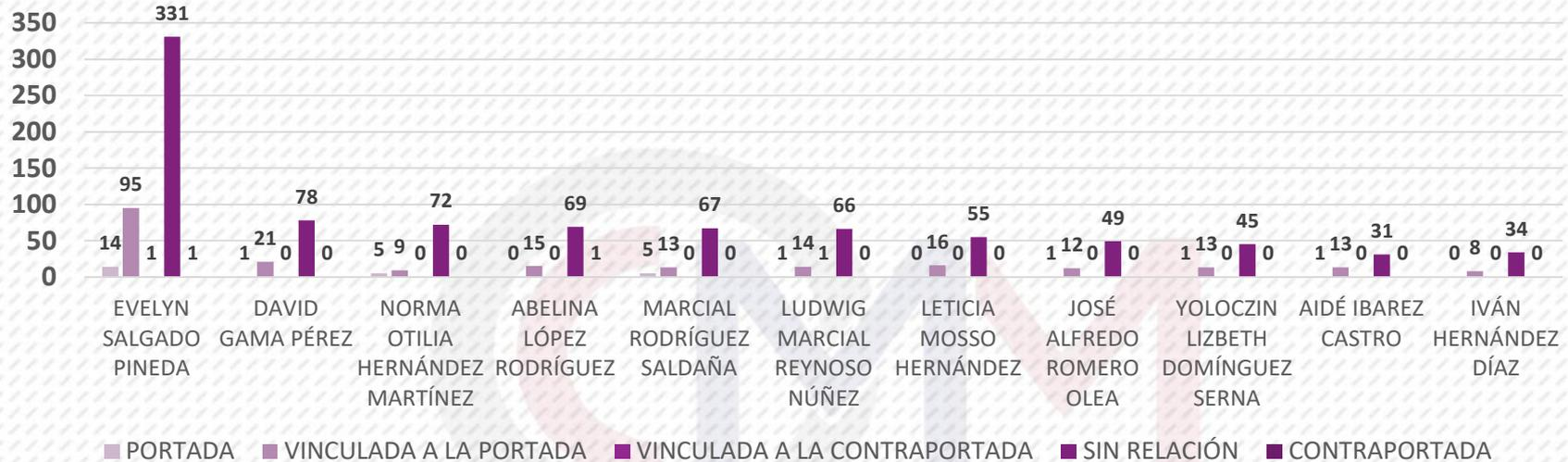
## MENCIÓN DE RASGOS DE LOS HOMBRES EN LA INFORMACIÓN



Sobre la variable de mención de rasgos de los hombres en la información, únicamente Marcial Rodríguez Saldaña registro 1 alusión sobre “Rasgos de Personalidad”.

## UBICACIÓN POR ACTORES POLÍTICOS

o)



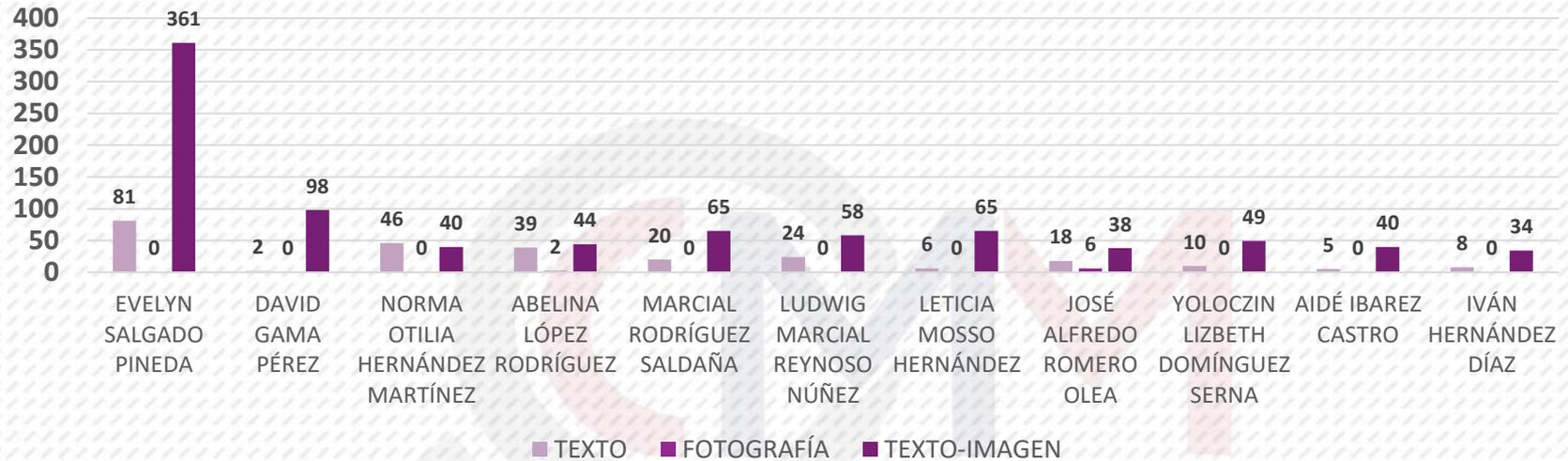
En el registro de monitoreo en medios impresos, la ubicación de las menciones de los actores políticos, se determina en Portada, Vinculada a la portada, Vinculada a la contraportada, Sin relación y Contraportada, respecto a esto, se observó lo siguiente: De las 442 menciones detectadas sobre Evelyn Salgado Pineda, 14 menciones en Portada, 95 Vinculadas a portada, 1 Vinculada a contraportada, 331 Sin relación y en Contraportada 1. David Gama Pérez con 100 menciones: 1 en Portada, 21 Vinculadas a la portada y 78 Sin relación, y Norma Otilia Hernández Martínez de las 86 alusiones: 5 en Portada, 9 Vinculada a la portada, y 72 Sin relación.

Y el último lugar, Iván Hernández Díaz de 42 menciones, 8 Vinculadas a portada y 34 Sin relación.

ACTORES POLÍTICOS	PORTADA	VINCULADA A LA PORTADA	VINCULADA A LA CONTRAPORTADA	SIN RELACIÓN	CONTRAPORTADA
EVELYN SALGADO PINEDA	14	95	1	331	1
DAVID GAMA PÉREZ	1	21	0	78	0
NORMA OTILIA HERNÁNDEZ MARTÍNEZ	5	9	0	72	0
ABELINA LÓPEZ RODRÍGUEZ	0	15	0	69	1
MARCIAL RODRÍGUEZ SALDAÑA	5	13	0	67	0
LUDWIG MARCIAL REYNOSO NÚÑEZ	1	14	1	66	0
LETICIA MOSSO HERNÁNDEZ	0	16	0	55	0
JOSÉ ALFREDO ROMERO OLEA	1	12	0	49	0
YOLOCZIN LIZBETH DOMÍNGUEZ SERNA	1	13	0	45	0
AIDÉ IBAREZ CASTRO	1	13	0	31	0
IVÁN HERNÁNDEZ DÍAZ	0	8	0	34	0
<b>TOTAL</b>	<b>29</b>	<b>229</b>	<b>2</b>	<b>897</b>	<b>2</b>

P)

## PRESENTACIÓN POR ACTORES POLÍTICOS



En el registro de monitoreo en medios impresos, la presentación de las menciones de los actores políticos, fue de la siguiente manera: de las 442 menciones detectadas sobre Evelyn Salgado Pineda, se determinó que 81 fueron con Texto y 361 con Texto-imagen. David Gama Pérez de 100: 2 con Texto 98 con Texto-imagen, y Norma Otilia Hernández Martínez con 86: 46 con Texto y 40 Texto-imagen.

Iván Hernández Díaz con 42, registro 8 con Texto y 34 Texto-imagen.

ACTORES POLÍTICOS	TEXTO	FOTOGRAFÍA	TEXTO-IMAGEN
EVELYN SALGADO PINEDA	81	0	361
DAVID GAMA PÉREZ	2	0	98
NORMA OTILIA HERNÁNDEZ MARTÍNEZ	46	0	40
ABELINA LÓPEZ RODRÍGUEZ	39	2	44
MARCIAL RODRÍGUEZ SALDAÑA	20	0	65
LUDWIG MARCIAL REYNOSO NÚÑEZ	24	0	58
LETICIA MOSSO HERNÁNDEZ	6	0	65
JOSÉ ALFREDO ROMERO OLEA	18	6	38
YOLOCZIN LIZBETH DOMÍNGUEZ SERNA	10	0	49
AIDÉ IBAREZ CASTRO	5	0	40
IVÁN HERNÁNDEZ DÍAZ	8	0	34
<b>TOTAL</b>	<b>259</b>	<b>8</b>	<b>892</b>

## INSERCIONES PAGADAS

Q)



Sobre la variable de inserciones pagadas durante el periodo codificado del 1 al 15 de septiembre del 2023, no se detectaron registros sobre inserciones pagadas por algún partido político.

# CONCLUSIÓN

En el informe que se presenta del 1 al 15 de septiembre del 2023, se analizaron un total de 1,316 notas. En el resultado se observó que el partido más mencionado fue el Partido Morena con 149 registros. De las y los actores políticos más mencionados, quien más registros obtuvo es la gobernadora Evelyn Salgado Pineda con un total de 442 menciones, de las cuales 262 son sin tendencia, Neutras.

El género más utilizado para difundir la información de los partidos y las y los actores políticos es la nota informativa. Respecto al porcentaje de las menciones de actores políticos por sexo, las mujeres representaron un 55% y los hombres un 45%, registrando a 6 mujeres con al menos 40 menciones en este periodo, siendo Evelyn Salgado Pineda quien más se mencionó en la prensa escrita del estado de Guerrero.